



# Product Approval ユーザーインターフェイス 新バージョン

★ 非公開情報 ★



# 新バージョン: 概要

## なぜ新バージョンに?

人は変化を好まないものです。しかしMediaboxユーザーの大多数が製品承認システムのアップグレード版を望んでいることに耳を傾けました。そこでMediaboxは:

- ➡ 画面の読み込みや作業実行のパフォーマンスとレスポンスタイムを改善
- ➡ 新機能を導入し、将来的な機能拡張を短期間で実装する方法を開発
- ➡ タスクを完了するために必要なクリック数を削減
- ➡ 視覚的な「ルック＆フィール」を改善し、文字をアイコンに変更。2024年にはさらに多くのオプションを実装予定
- ➡ 地域に合わせた言語ローカライゼーションによる機能を強化

これは始まりにすぎません。担当部への提案やアイデアがありましたら、[support@mymediabox.com](mailto:support@mymediabox.com)までメールをお送りいただくか、ユーザーインターフェースのヘルプボタンをクリックしてサポートチケットを作成してください。



# 新機能：プロジェクト開始ウィザード

Project Wizard

Contact Info Rights Management Approval Form Attachments

\* = Indicates a Required Field

### Approval Form

Property:*	Arctic's Edge	Submission Notes:	
Product Type:*	Apparel		
Approval Stage:*	-- Select --	Retailer:	
Product Name:*		Languages:	--Select--
Product Number:*			
Target Ship Date:*			
On Sale Date:*			
Currency:	--Select--	Size Range:	--Select--
Wholesale Price:*			
Retail Price:*			
Agent Name:		Target Gender:	--Select--

新プロジェクト開始ウィザードは、プロジェクトを作成する作業のクリック数が少なくなりました。

入力箇所を大きくして必須入力欄を明確に表示することで、見やすいインターフェイスを提供します。

また、選択可能なリストに値が一つしかない場合は、それが自動的に選択されます。



## 新機能：複数のワークフロー

Project Wizard

New Project Details

**Project Type**

Product

Product

Publishing


+

複数のワークフローや複数の承認フォームが必要な場合は、この新機能についてお問い合わせください。



# 新機能：プロジェクト一覧

データ表示の反応とロード時間を改善するため、プロジェクト詳細の自動表示が廃止されました。システムはプロジェクトのリストを表示し、ユーザーはどのプロジェクトを最初に読み込むかを決めることができます。



English | User Icons | Notifications | David Plouf

25 Items per page | Page 1 of 1 | Displaying rows 1 to 15 of 15 projects

	Updated On	Created By	Created For	Property	Name		Product Type	Project#	Contract Number
<input type="checkbox"/>	Aug 18, 2023	Mediabox	Cool Clothing Company	Arctic's Edge	T-shirt Hangtag		Packaging	ARTICSED-COOLCLOT-000504	SLA-EMF-COOLCLOT-0
<input type="checkbox"/>	Aug 14, 2023	Mediabox	Cool Clothing Company	Arctic's Edge	Best T-shirt Ever!		Packaging	ARTICSED-COOLCLOT-000016	SLA-JBR-COOLCLOT-06
<input type="checkbox"/>	Aug 14, 2023	Mediabox	Cool Clothing Company	Arctic's Edge	T-Shirt		Apparel	ARTICSED-COOLCLOT-000001	SLA-TRN-COOLCLOT-0
<input type="checkbox"/>	Jun 29, 2023	.	Cool Clothing Company	Arctic's Edge	商品名		Accessories	ARTICSED-COOLCLOT-000481	SLA-TRN-COOLCLOT-0
<input type="checkbox"/>	Jun 29, 2023	Mediabox	Cool Clothing Company	Arctic's Edge	T-Shirt		Apparel	ARTICSED-COOLCLOT-000480	SLA-JBR-COOLCLOT-06
<input type="checkbox"/>	Jun 27, 2023	Cool Clothing	Cool Clothing Company	Arctic's Edge	Farm Life- Promotional T		Marketing	ARTICSED-COOLCLOT-000479	SLA-BCJ-COOLCLOT-04
<input type="checkbox"/>	Jun 20, 2023	Cool Clothing Company	Cool Clothing Company	Champions League	BB Test product 1		Packaging	CHAMPION-COOLCLOT-000014	SLA-TRN-COOLCLOT-0
<input type="checkbox"/>	Jun 1, 2023	Mediabox	Cool Clothing Company	Arctic's Edge	T-shirt		Accessories	ARTICSED-COOLCLOT-000469	SLA-RFP-COOLCLOT-01
<input type="checkbox"/>	Apr 24, 2023	Majestic	Cool Clothing Company	Arctic's Edge	Book		Packaging	ARTICSED-COOLCLOT-000450	SLA-BCJ-COOLCLOT-04
<input type="checkbox"/>	Apr 18, 2023	Mediabox	Cool Clothing Company	Arctic's Edge	Burberry Packaging		Packaging	ARTICSED-COOLCLOT-000447	SLA-BCJ-COOLCLOT-04
<input type="checkbox"/>	Apr 5, 2023	Mediabox	Cool Clothing Company	Arctic's Edge	テスト 1 Tokyo		Marketing	ARTICSED-COOLCLOT-000440	SLA-BCJ-COOLCLOT-04
<input type="checkbox"/>	Jan 27, 2023	Mediabox	Cool Clothing Company	Arctic's Edge	Shirt		Accessories	ARTICSED-COOLCLOT-000425	SLA-TRN-COOLCLOT-0
<input type="checkbox"/>	Oct 12, 2022	Majestic	Cool Clothing Company	Arctic's Edge	Back to School - Backpack		Bags	ARTICSED-COOLCLOT-000413	SLA-TRN-COOLCLOT-0
<input type="checkbox"/>	Sep 29, 2022		Cool Clothing Company	Arctic's Edge			Accessories	ARTICSED-COOLCLOT-000411	SLA-RFP-COOLCLOT-01
<input type="checkbox"/>	Sep 12, 2022	Majestic	Majestic	Champions League	Journal		Stationery	CHAMPION-MAJESTIC-000023	

Copyright © 2002 - 2023 MediaBox. A division of Jonas Software



## 新機能：一時的な表示

**Approval Form** [X]

Project Started:  
Aug 22, 2022

Current Location:  
New Projects

Project Owner:  
eric@mymediabox.com

Company Assignment:  
Cool Clothing Company

Property:\*

	Updated	Created By
<input type="checkbox"/>	Aug 14, 2023	Mediabox
<input type="checkbox"/>	Jun 29, 2023	.
<input type="checkbox"/>	Jun 29, 2023	Mediabox
<input type="checkbox"/>	Jun 27, 2023	Cool Clothing
<input type="checkbox"/>	Jun 20, 2023	Cool Clothing Com
<input type="checkbox"/>	Jun 1, 2023	Mediabox
<input type="checkbox"/>	Apr 24, 2023	Majestic
<input type="checkbox"/>	Apr 18, 2023	Mediabox
<input type="checkbox"/>	Apr 5, 2023	Mediabox
<input type="checkbox"/>	Jan 27, 2023	Mediabox
<input type="checkbox"/>	Oct 12, 2022	Majestic
<input type="checkbox"/>	Sep 29, 2022	

「フライアウト」ボタンは、プロジェクト詳細タブをすべて読み込まずに、プロジェクト詳細と承認フォームの欄を読み取り専用形式ですばやく表示します。

備考：同じフライアウト機能を使用して、添付ファイルを表示することもできます。

プロジェクト一覧のプロジェクトをダブルクリックすると、プロジェクトの詳細画面が表示されます。



## 新機能：コメントステータスのフィルタリング

The screenshot shows the Mediabox interface. On the left is a sidebar with navigation links: New Projects, Submissions for Licensor (highlighted), Comments for Licensee, Projects On Hold, and Completed Projects. The main area displays a table of project submissions. A dropdown menu is open over the table, showing three filter options: Commented, Not Commented, and Draft Comments. The table has columns for submission status (toggle, arrows, dots, count), action icons (blue X, red up arrow, checkmark, yellow exclamation mark, blue X), count, and updated date.

						Updated On
<input type="checkbox"/>						Aug 30, 2023
<input type="checkbox"/>	↔	⋮	0 / 12			Aug 15, 2023
<input type="checkbox"/>	↔	⋮	0 / 15			Aug 15, 2023
<input type="checkbox"/>	↔	⋮	1 / 13			Aug 15, 2023
<input type="checkbox"/>	↔	⋮	1 / 15	✕	↑ 14	Aug 14, 2023
<input type="checkbox"/>	↔	⋮	2 / 14	✓	11	Aug 11, 2023
<input type="checkbox"/>	↔	⋮	1 / 13	!	11	Aug 11, 2023
<input type="checkbox"/>	↔	⋮	0 / 15	✕	11	Aug 11, 2023

プロジェクトリストのフィルタを有効にすることで、レビュアーは自分がコメントしていないプロジェクトをすばやく見つけることができます。



## 新機能：プロジェクトリスト列

				Days Left	Update
<input type="checkbox"/>	<input type="checkbox"/>	0 / 12	×	30	Aug 30
<input type="checkbox"/>	<input type="checkbox"/>	0 / 15	×	15	Aug 15
<input type="checkbox"/>	<input type="checkbox"/>	1 / 13	×	15	Aug 15
<input type="checkbox"/>	<input type="checkbox"/>	1 / 15	×	14	Aug 14
<input type="checkbox"/>	<input type="checkbox"/>	2 / 14	✓	11	Aug 11
<input type="checkbox"/>	<input type="checkbox"/>	1 / 13	!	11	Aug 11
<input type="checkbox"/>	<input type="checkbox"/>	0 / 15	×	11	Aug 11
<input type="checkbox"/>	<input type="checkbox"/>	0 / 15	×	11	Aug 11
<input type="checkbox"/>	<input type="checkbox"/>	0 / 14	×	-7	Jul 24

ライセンサーとライセンシーの合意により、フィードバックは指定期間内にプロジェクトオーナーに提供されなければなりません。警告/アラームインジケータを実際の暦日計算に変更しました。

コメント状況プロジェクトリストの列は、ログインした人が以下の場合に表示されます：

- ・コメントを投稿した（白丸にチェック）
- ・下書きコメントを作成した（オレンジの丸に感嘆符）
- ・コメント未提出（青丸にX印）





# 新機能：プロジェクト一覧ロールオーバー

The screenshot shows the MyMediaBox web application interface. On the left is a dark blue sidebar with navigation links: "New Projects", "Submissions for Licensor" (highlighted), "Comments for Licensee", "Projects On Hold", "Completed Projects", and "Cancelled Projects". The main content area displays a table of projects. The table has columns for "Days Left" and "Updated". A rollover window is open over one of the project rows, showing a detailed view of reviewer comments.

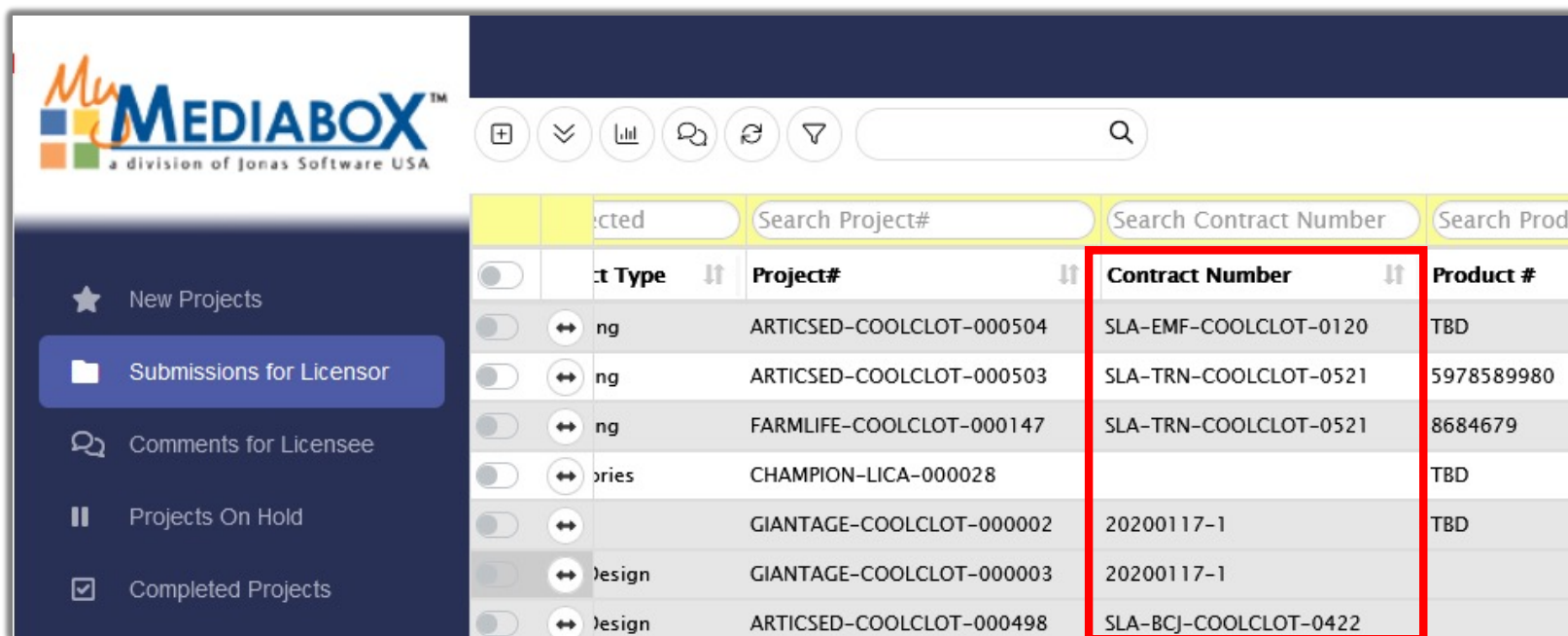
Name	Comments	Status	Date
emilee@mymediabox.com	Comments Completed	Approved	Apr 05, 2023
eric@mymediabox.com	Comments Completed	No Status	Sep 13, 2022
G	No Comments	No Status	
kamata.t@mymediabox.com	No Comments	No Status	
Katy			
kristjan@brainbase.com			
leadreviewer@mymediabox.com			

レビューステータスプロジェクト一覧の列には、各プロジェクトにコメントをつけることができるレビュアー（リードレビュアーとサイト管理者）の数と、コメントをつけたレビュアーの数を表示することができます。

ロールオーバーステータスウィンドウには、コメントをした人物または投稿承認ステータスが表示されます。



## 新機能：契約列



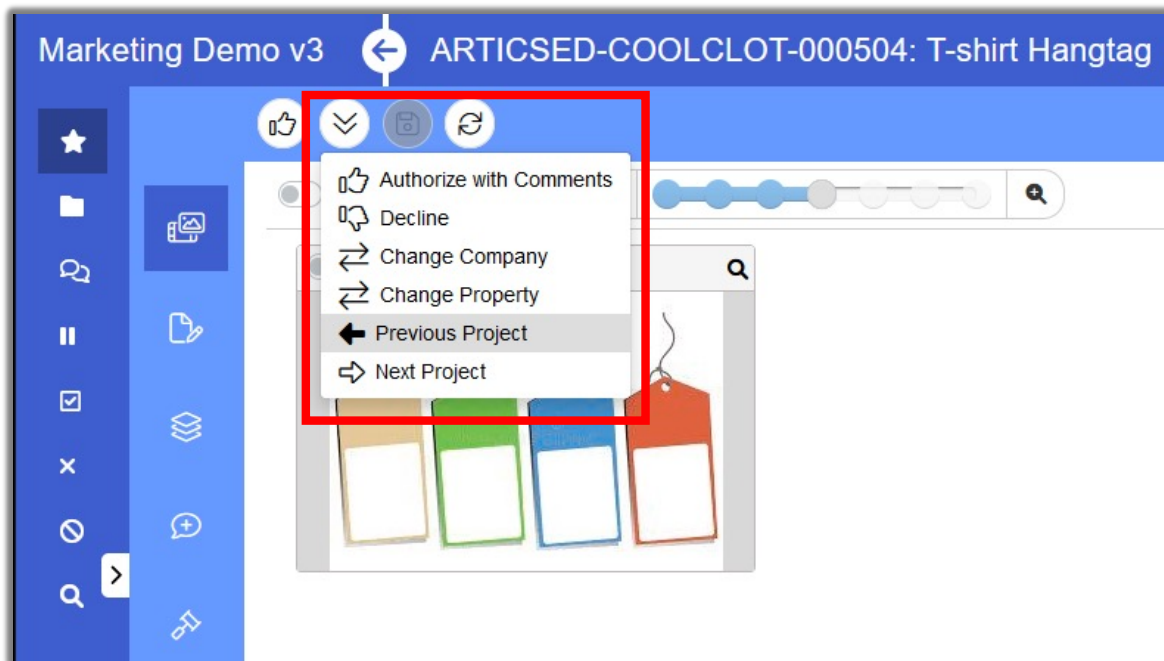
The screenshot shows the Mediabox web application interface. On the left is a sidebar with navigation links: 'New Projects', 'Submissions for Licensor' (highlighted), 'Comments for Licensee', 'Projects On Hold', and 'Completed Projects'. The main area displays a table of project data. The table has columns for 'Project Type', 'Project #', 'Contract Number', and 'Product #'. The 'Contract Number' column is highlighted with a red border. The table contains several rows of data, including projects like 'ARTICSED-COOLCLOT-000504' and 'FARMLIFE-COOLCLOT-000147'.

Project Type	Project #	Contract Number	Product #
ng	ARTICSED-COOLCLOT-000504	SLA-EMF-COOLCLOT-0120	TBD
ng	ARTICSED-COOLCLOT-000503	SLA-TRN-COOLCLOT-0521	5978589980
ng	FARMLIFE-COOLCLOT-000147	SLA-TRN-COOLCLOT-0521	8684679
ories	CHAMPION-LICA-000028		TBD
	GIANTAGE-COOLCLOT-000002	20200117-1	TBD
Design	GIANTAGE-COOLCLOT-000003	20200117-1	
Design	ARTICSED-COOLCLOT-000498	SLA-BCJ-COOLCLOT-0422	

RMに接続されたPAサイトについては、契約情報を表示およびフィルタリングするように設定できます。



# 新機能：プロジェクトナビゲーション

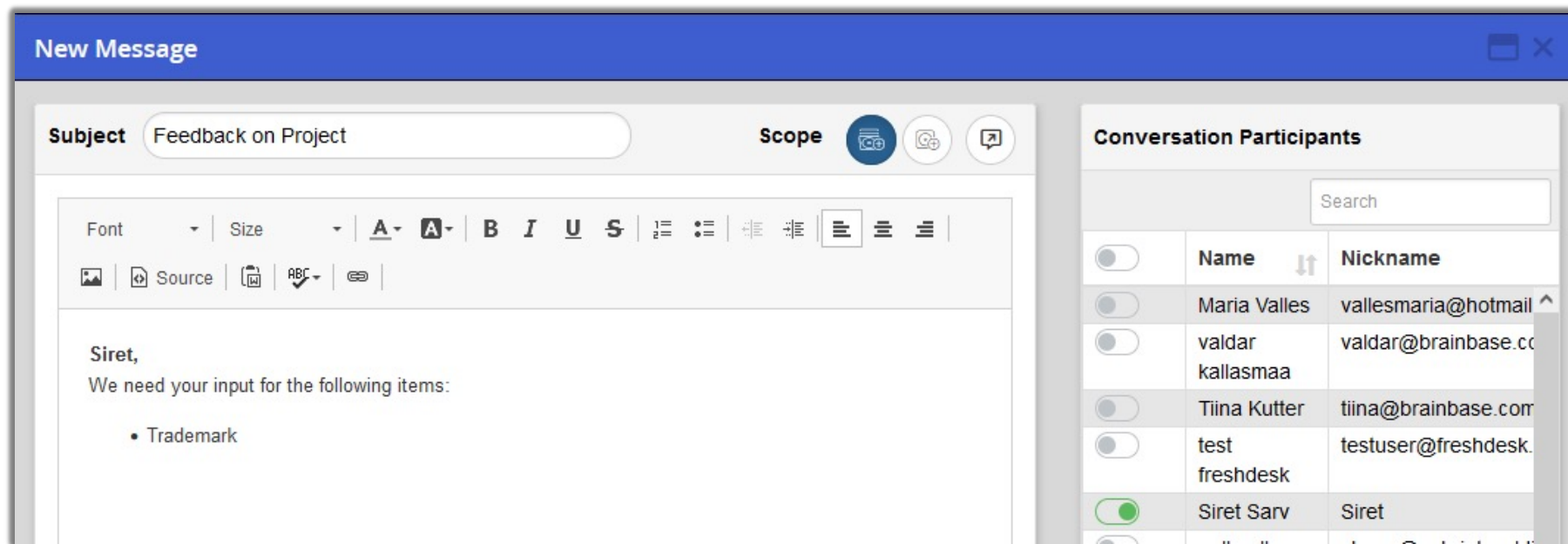


一度プロジェクト詳細画面に入ると、別のプロジェクトに移動するためにプロジェクト一覧に戻る必要はありません。

アクションメニューをクリックし、「前のプロジェクト」または「次のプロジェクト」オプションを使い、任意のプロジェクトから別のプロジェクトに移動することができます。

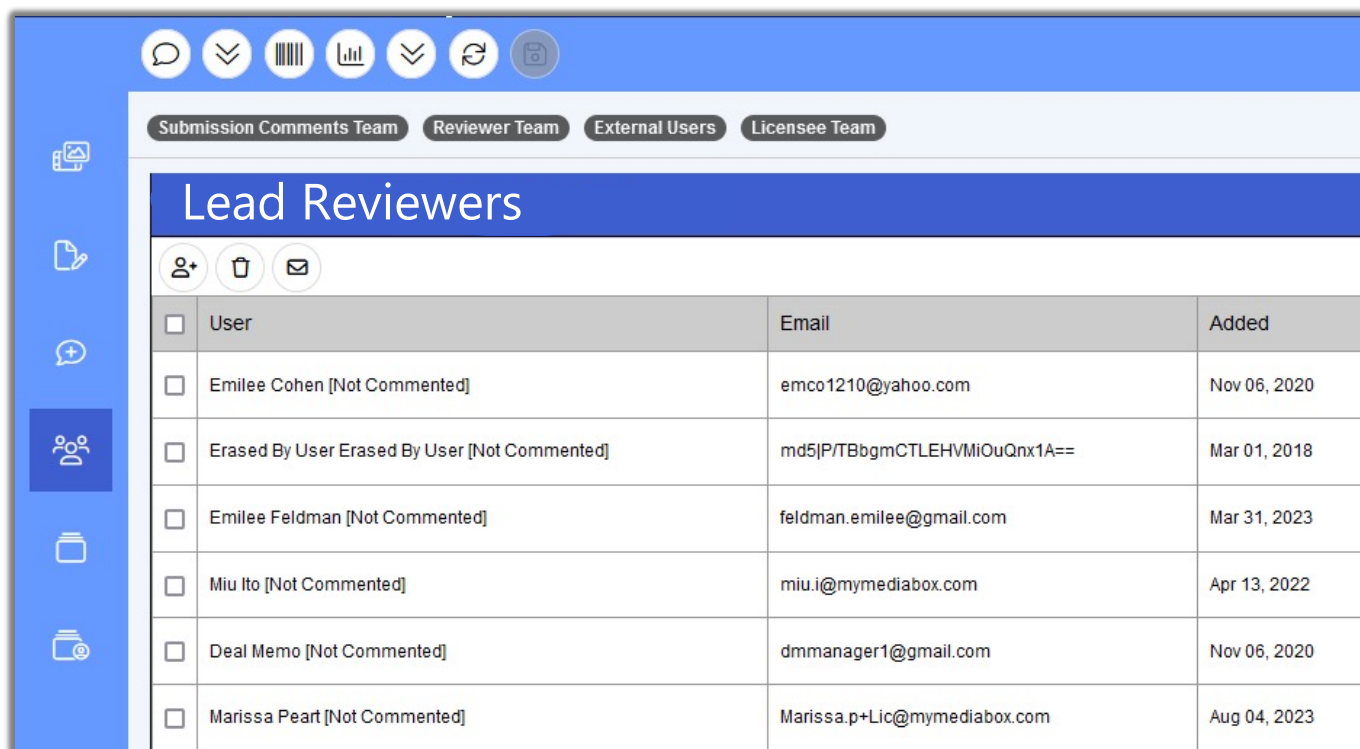


新しいメッセージのユーザーインターフェイスは、これまで以上の書式設定ツールと読みやすいユーザー一覧となっています。また、マークアップ画面でも利用できます。





# 新機能：リードレビューアー



<input type="checkbox"/>	User	Email	Added
<input type="checkbox"/>	Emilee Cohen [Not Commented]	emco1210@yahoo.com	Nov 06, 2020
<input type="checkbox"/>	Erased By User Erased By User [Not Commented]	md5 P/TBbgmCTLEHVMiOuQnx1A==	Mar 01, 2018
<input type="checkbox"/>	Emilee Feldman [Not Commented]	feldman.emilee@gmail.com	Mar 31, 2023
<input type="checkbox"/>	Miu Ito [Not Commented]	miu.i@mymediabox.com	Apr 13, 2022
<input type="checkbox"/>	Deal Memo [Not Commented]	dmmanager1@gmail.com	Nov 06, 2020
<input type="checkbox"/>	Marissa Peart [Not Commented]	Marissa.p+Lic@mymediabox.com	Aug 04, 2023

リードレビューアーグループのメンバーは「プロジェクトの詳細」-「チーム」タブに表示されます。





# 新機能：グループプロジェクト

ライセンシーが新規プロジェクトを作成時、他のプロジェクトと紐付けるサブプロジェクトオプションを使用しなかった時は、リードレビューアーが新しいグループプロジェクト機能で関連プロジェクトを紐付けできるようになりました。

## ステップ:

- プロジェクトの詳細へ移動→アクションメニュー→グループプロジェクトオプション
- トグルボタンをクリックしてグループ化したい単一または複数のプロジェクトを選択します。
- 保存ボタンをクリックします

Group Projects			
INVESTIG-COOLCLOT-000037: Hang Tag			
 			
▼ Additions: 2, Removals: 0, Total Changes: 2, Existing Members: 0			
Adding the following to the grouping (2):			
• AIRWALK-ACTIVISI-000001			
• AIRWALK-POTTERMO-000020			
Current Group	Project Number	Project Title	Product Type
<input type="checkbox"/> Current Group	<input type="text" value="Project Number"/>	<input type="text" value="Project Title"/>	<input type="text" value="Product Type"/>
<input type="checkbox"/>	AIRWALK-000022	ICE	Presentation
<input type="checkbox"/>	AIRWALK-13490-000024	Sweatshirt	Stationery
<input checked="" type="checkbox"/>	AIRWALK-ACTIVISI-000001	Note Pad	Stationery
<input type="checkbox"/>	AIRWALK-MEDIA-000012	madonna calendar	Apparel
<input type="checkbox"/>	AIRWALK-MEDIA-000042	Tshirt	Apparel
<input checked="" type="checkbox"/>	AIRWALK-POTTERMO-000020	Images	Accessories
<input type="checkbox"/>	ANGEL-000002	T-Shirt - under the sea	Apparel



## 新機能:更新する欄を選択

Send Comments

Submission	Approval Form
Project Started: Aug 18, 2023	Submission Notes:
Current Location: Submissions for Licensors	Licensee Email Notes:
Project Owner: ginatestmbx+lic@gmail.com	On Hold Notes:
Company Assignment: Cool Clothing Company	Lead:
Property:* Arctic's Edge	Agent Name: Cool Clothing Company
Priority: Normal	Retailer:
Product Number:* <b>TBD</b>	Color:
RM SKU Manager: Update Product	Target Ship Date:* Aug 23, 2023
Product Name: T-shirt Hangtag	On Sale Date:* <b>Jul 31, 2023</b>
Product Number* TBD	Size Range:

リードレビューアーがプロジェクトオーナーに承認フォームの新しい情報や更新情報を提供する場合でも、プロジェクトオーナーにメールを送信したり、サマリーノートにて確認する必要がなくなりました。該当欄をハイライトし、次回の提出時に入力必須項目とすることができます。

### ステップ:

- 提出クローズ画面へ移動します。
- 承認フォームタブをクリックします。
- 更新したい単一または複数の欄を選択。
- 該当欄は赤で表示されます。
- 提出タブに戻り通常通り閉じます。



## 新機能：承認フォーム内の各欄を更新

**Add Submission**

Approval Form      Submission Details

Project Started:  
Apr 13, 2021

Current Location:  
Comments for Licensee

Project Owner:  
isabelle.m@mymediabox.com

Company Assignment:  
Mediabox

Property:\*  
Mediabox Property

Group Tag:

Priority:  
Normal

Product Number: \*  
LS Expo Test 3

Submission Notes:

Licensee Email Notes:

On Hold Notes:

Lead Reviewer:

Agent Name:

**Retailer:**

Color:  
--Select--

リードレビューアーが、プロジェクトオーナーが更新必須欄を含む提出物を閉じる場合、「提出物を追加」ボタンをクリックすると自動的にそれらの欄に入力を促されます。

入力必須欄は赤くハイライトされます。





## 新機能：管理者ページ マネージリスト

Managed Lists

Age - List Items

← ↺ Active ▾ || + ✓

Show 10 ▾ entries Search:

	NAME	ORDER
<input type="checkbox"/>	0-6 Months	↑↓
<input type="checkbox"/>	7-12 Months	↑↓
<input type="checkbox"/>	1-3 Years	↑↓
<input type="checkbox"/>	3-9 Years	↑↓
<input type="checkbox"/>	10-16 Years	↑↓
<input type="checkbox"/>	17-21 Years	↑↓

管理者ページ内のマネージリストが更新されました。上下の矢印を使用して行項目をドラッグすることで、リスト項目の順序を簡単に更新できるようになりました。



## 新バージョン: その他の詳細

これまでのスライドでは、新しいProduct Approvalにて強化された機能についてご説明しました。PAを使い慣れた方であればこれだけで十分かもしれません。

しかし、PAを初めてお使いになる方、あるいは簡単な復習を希望する方のために、以下のスライドで新バージョンに引き継がれた既存の機能や特徴についてをご説明します。ほとんどの場合、既存のワークフローには変更がなくあらためて学んで習得すべき内容はありませんが移動または再編成されている事項もいくつかあります。ご参考までに新レイアウトについてを詳しくご説明いたします。

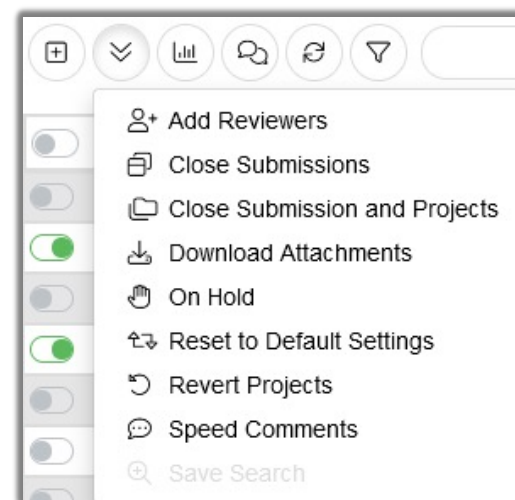


# プロジェクトリスト: トグルスイッチとメニュー

プロジェクトリスト上でプロジェクトを選択するためのチェックボックスはトグルスイッチに変更されました。

単一または複数のプロジェクトが選択されている場合、メニュー項目はトグルスイッチの選択に基づいて有効または無効になります。

<input type="checkbox"/>					Days Left	Updated On	No
<input type="checkbox"/>	↔	⋮	1 / 10	×	26	Oct 16, 2023	
<input checked="" type="checkbox"/>	↔	⋮	1 / 10	×	26	Oct 16, 2023	
<input type="checkbox"/>	↔	⋮	5 / 15	×	26	Oct 16, 2023	
<input checked="" type="checkbox"/>	↔	⋮	1 / 10	×	21	Oct 11, 2023	





## サムネイルロールオーバー

ロールオーバーした画像は、プロジェクト詳細画面を開かずオリジナルの詳細を表示するために30%拡大されました。

Property	Name		Project#
Arctic's Edge	Tiina Draft Project Test		ARTICSED-COOLCLOT-000503
Arctic's Edge	Best T-shirt Ever!		ARTICSED-COOLCLOT-000016
Arctic's Edge	T-Shirt		ARTICSED-COOLCLOT-000001
Arctic's Edge	商品名		ARTICSED-COOLCLOT-000481
Arctic's Edge	T-Shirt		ARTICSED-COOLCLOT-000480
Arctic's Edge	Farm Life- Promotional...		ARTICSED-COOLCLOT-000479
Champions League	BB Test product 1		CHAMPION-COOLCLOT-000014

Arctic's Edge: Fall 2020  
Shirt  
Style: 5549  
Materials: Cotton  
Printing: Screen Print

Style Guide: Logo, Igloo 1, Penguin,  
Polar Bear, Whale

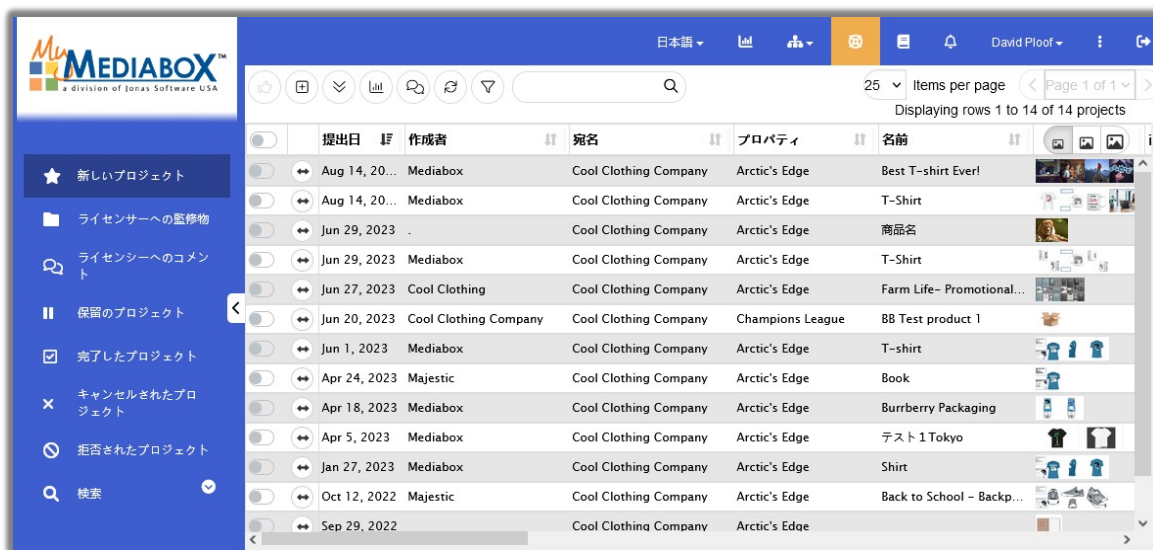
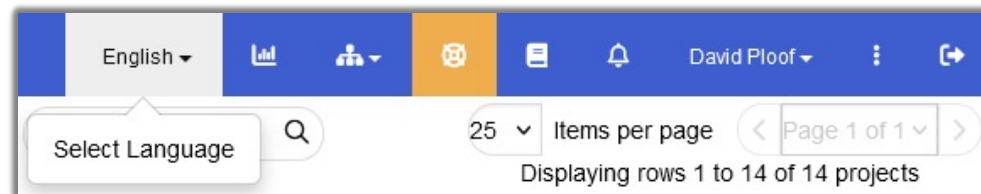
Arctic's Edge





# ナビゲーションバー:各地域の言語

サイトの言語切替が有効の場合は、ユーザーはすべてのメニュー、各項目名、ボタン、フォルダ、タブなどを好みの選択した言語で表示できるようになります。



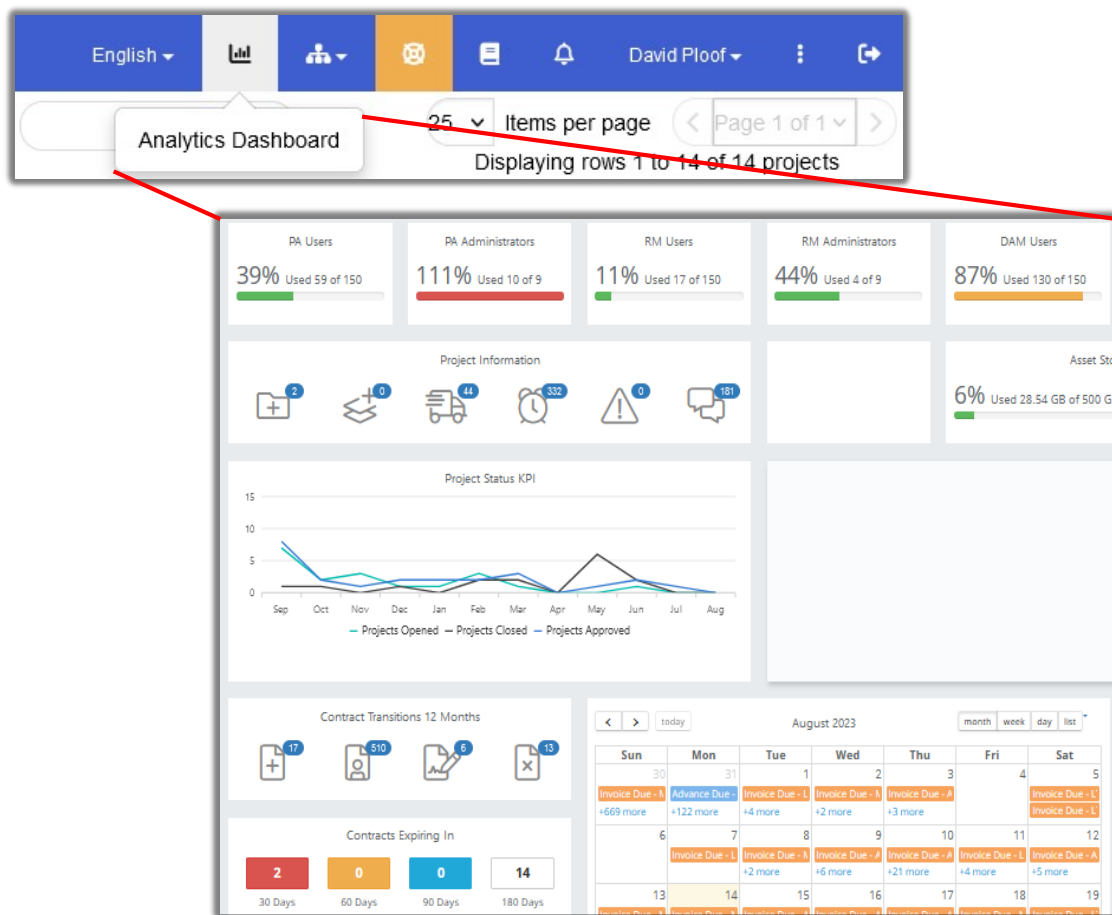
次の言語に対応しています。:

- 中国語
- 英語
- フランス語
- 日本語
- 韓国語
- ポルトガル語（ブラジル）
- ロシア語
- スペイン語

備考：各項目の内容は翻訳されません。ユーザーによって入力/選択された値、およびレビューアー、リードレビューアーによって作成されたコメントとフィードバックは入力されたまま表示されます。



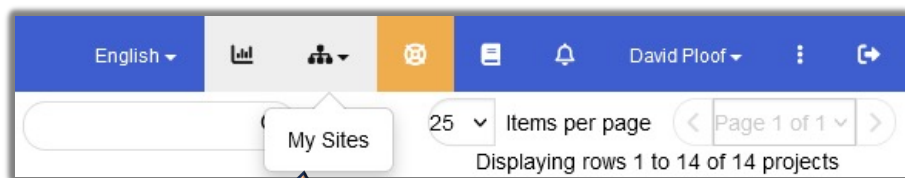
# ナビゲーションバー: 解析ダッシュボード



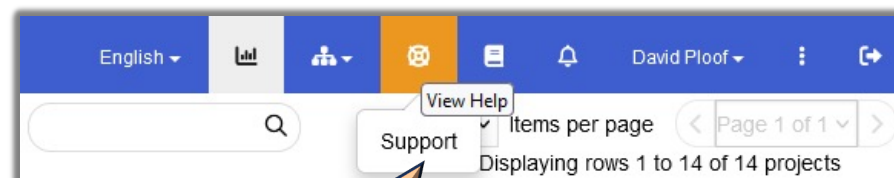
ユーザーがログイン状態の時、ナビゲーションバーのダッシュボードアイコンをクリックすると、解析ダッシュボードにアクセスできます。解析ダッシュボードには、そのユーザーがアクセスできるサイトでの最近の作業と「やること」リストが表示されます。



# ナビゲーションバー: その他のサイト、サポート



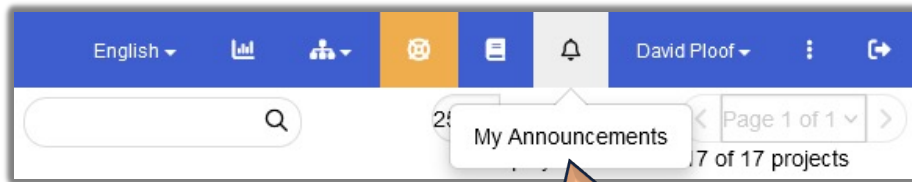
ユーザーがデジタルアセット（DAM）およびロイヤリティ管理（RM）のような他のサイトにアクセス権があり、そのサイトが同じライセンサー会社に関連付けられている場合、ユーザーはこの「クイックリンク」メニューを使用して、同じログイン手順を踏まずに各サイトにアクセスすることができます。



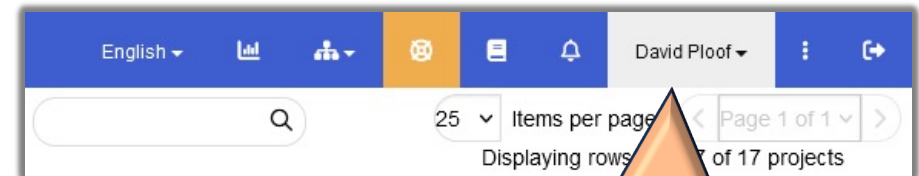
ユーザーがMyMediaboxサポート部へ連絡したい時に使います。ユーザーが直面している問題、作業に関する質問、改善や新機能の提案をリクエストすることができます。



# ナビゲーションバー: 告知、アカウント



ログインしているサイトに関連するすべてのお知らせ  
を見るユーザーインターフェース

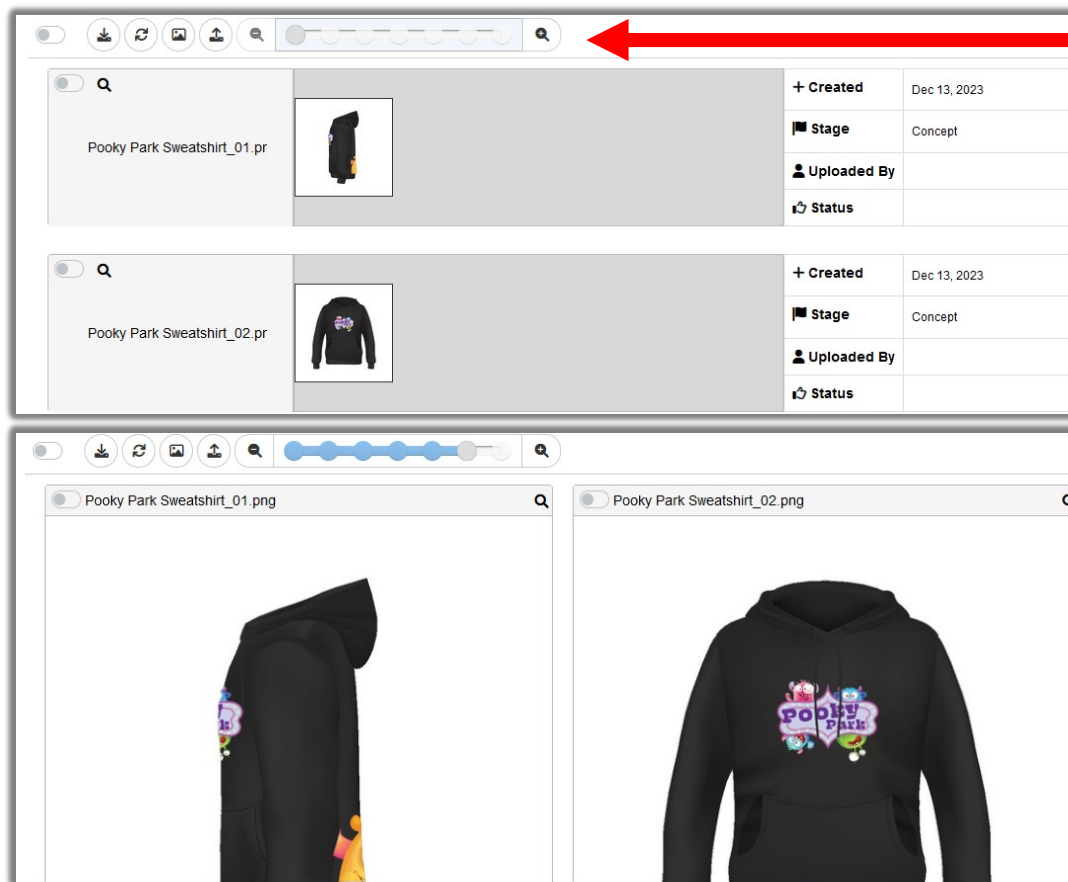


各ユーザーがアカウント情報、パスワード、通知メー  
ル受信設定などを更新するためのユーザーインターフ  
ェース。





# 添付ファイルの表示サイズ

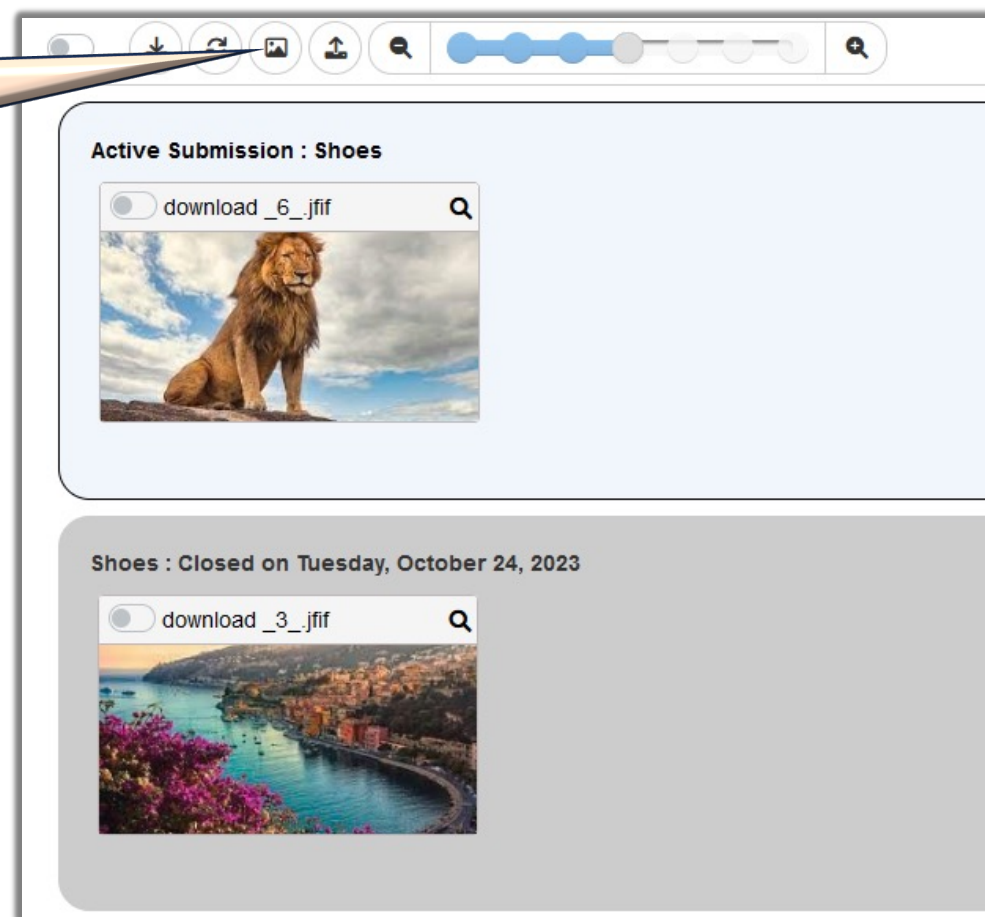


デフォルトでは各添付ファイルを中サイズの画像で表示しますが、各ユーザーはスライダーツールを使用することで詳細リスト表示から大きな画像まで、自由に表示サイズを変更することができます。



## すべての添付ファイルを表示する

過去にクローズされた提出物がある場合、「すべての添付ファイルを表示」ボタンをクリックすると、クローズ提出物内にあるすべての添付ファイルが表示され、現ステージの提出物が最上部に表示されます。





# 商品の更新

**Product Code Entry**

Save

Cancel

**Project Information**

**Licensee**

Cool Clothing Company

**Property**

Arctic's Edge

**Category**

Apparel > Apparel > Daywear

**Product Description**

**Characters**

Eric Eagle (EAG)

**Attachments**

Primary

**Product SKU's**

Actions	Item Type *	Item Code*	Item Description *	Primary
<div><div></div><div></div></div>	SKU	1312122312	Shoes	Primary

Show

10

entries

Previous

1

Next

PAサイトがRoyalty Managementに関連付けられている場合、ライセンサーとリードレビューアーは商品情報（SKU、UPC、ISBNなど）をRMサイトに送信することができます。

この情報は、後日ユーザーによる売上報告に使用することができます。



# SKU要件とフラグの設定

**Product Type Details**  
**Title:**  
Apparel  
**Code:**  
APPAREL  
**Order:**  
100  
**Description:**  
  
**Client Key:**  
6b4692a4-a630-4e0b-b528-0d3666e3432e

**Stages**

EDIT	STAGE NAME	FLAG
	Concept	
	Final Art	
	Strike Off	

**Set Flags**

- ☒ Samples Required
- ☐ Factory Tab Required
- ☒ Set "Product Code is Required" checkbox to checked
- ☐ Enforce "Requested Product Code Types"
- ☐ Talent required
- ☐ Sound required
- ☐ Real Contract Required

提出をクローズする際にリードレビューアーは次回の提出（RMサイトに付属されている場合）のためにSKU情報の提供をリクエストすることができます。

商品タイプの管理者設定では、特定の段階でSKUの入力を必須項目へ設定することができます。

これはSKUや製品情報に限らずサンプルや追跡情報、工場や製造情報、タレントやその他のオプションの項目にも使用できます。

これらのオプションについての詳細はサポートへお問い合わせください。



## 提出履歴

### History

STAGE	NEW STATUS/STAGE	THUMBNAILS 	TITLE	UPDATED	CLOSED BY	ACTIONS 
Concept	Approved with Changes	  	Artic's Edge T-shirt - Japan - Concept	Dec 14, 2023 09:50 AM	Emilee	 
Concept	Resubmit	  	Artic's Edge T-shirt - Japan	Dec 12, 2023 02:45 PM	Emilee	 

クローズされた提出ごとに、提出履歴タブに記録が保存されます。  
このタブには、今後参照可能なすべての履歴情報が含まれています。  
また、ライセンシーはこのタブを使用してレビュアー チームからのコメントを確認することができます。



# 監査履歴

☐ Show "Viewed" Entries

NICKNAME / EMAIL	DATE LOGGED	AUDIT TYPE	AUDIT DETAILS FOR
Emilee	Dec 14 2023 9:46AM	Submission Comments	Comment added
Emilee	Dec 14 2023 9:45AM	Submission Comments	Comment added
Emilee	Dec 14 2023 9:45AM	Submission Comments	Comment added
leady.b@mymediabox.com	Dec 12 2023 4:42PM	Submission Comments	Comment added
leady.b@mymediabox.com	Dec 12 2023 4:27PM	Submission Comments	Comment added
leady.b@mymediabox.com	Dec 12 2023 4:26PM	Submission Comments	Comment added
leady.b@mymediabox.com	Dec 12 2023 4:26PM	Submission Comments	Comment added
Emilee	Dec 12 2023 2:46PM	Project Details Changed	Changed Project Title from "Artic's Edge T-shirt - Japan" to "Artic's Edge T-shirt - Japan" Changed Product Type from "" to "Apparel" Changed Lead Reviewer from "" to "Emilee" Changed Priority from "0" to "5"
Emilee	Dec 12 2023 2:46PM	Project Email	New Submission Email sent to: emco1210@gmail.com; marissa.p+rev@mymediabox.com;
Emilee	Dec 12 2023 2:46PM	Project Attachments	Uploaded file Pooky Park Sweatshirt_03.png




監査履歴タブは提出履歴タブとは異なり、サイト管理者のみが利用することができます。

このタブには、プロジェクトがいつ作成されたか、各欄に何が入力されたか、誰が提出をクローズしたか、コメントを作成したか、ファイルをアップロードしたか、各欄の値を変更したか、どのユーザーにEメールを送信したかなど、プロジェクト期間中に行われたすべての作業が含まれます。



## 外部レビュアー

### External Users



<input type="checkbox"/>	User
--------------------------	------

No data available in table

### Licensee Team

<input type="checkbox"/>	User
<input type="checkbox"/>	Emilee Feldman

### Add New External Users Member

× +

**Name\*:**

**Email\*:**

**Reason:**

システムにアカウントを持たないユーザー（法務担当者や知的財産所有者など）から、アクティブな提出物に対するフィードバックが必要な場合、リードレビュアーは、そのユーザーを外部レビュアーとして招待することができます。

これによりユーザーは、現在確認下の提出ファイルに対してのみ、コメントを残すことができます。他のレビュアーコメントは表示されませんし、提出履歴にもアクセスすることはできません。



# マークアップスクリーン - 承認フォーム

Project Detail	
Property:*	Pooky Monsters
Product Type:*	Accessories
Approval Stage:*	Pre-Production
Product Name:*	Sweatshirt
Project Number:*	POOKYMON-SPECIALT-000004
Submission Notes:	Submit test
File Name:	dummy_image_large.jpeg
^ Hide Additional Information ^	
Agent Name:	MyMediabox Worldwide Agency
On Sale Date:	
Currency:	
Wholesale Price:	
Retail Price:	55
Color:	
Retailer:	Approvals R Us

これまではマークアップ画面内で、レビューアー向けに承認フォームの基本内容のみが表示されていきました。

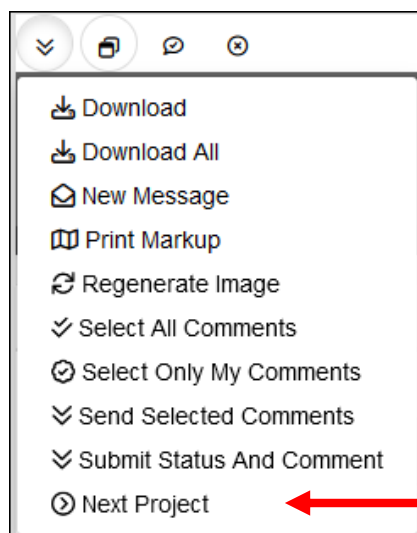
その他の承認フォーム内容を確認する際は、一旦マークアップ画面を閉じ、承認フォームタブへ戻る必要がありましたが、マークアップ画面を閉じずに追加（セカンダリー）フィールドを別枠に表示できるようになりました。







## マークアップ画面 – アクションメニュー



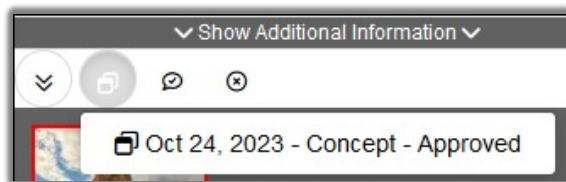
マークアップ画面の「アクション」メニューには、各権限のユーザーに設定された提出時に操作するほとんどの選択肢が含まれています。

これは一つのメニューの中にタスクを整理してまとめたものです。

今後は、次のプロジェクト内で作業するために、プロジェクトリストやプロジェクト詳細に戻る必要がありません。リスト内またはフィルタリングされたリスト内の次のプロジェクトのマークアップ画面に直接移動するメニュー項目が追加され、画面を再読込する無駄な時間がなくなりました。



## マークアップ画面 - メニュー比較



比較機能を使って、リードレビューアーとレビューアーは、過去の提出でライセンシーに提供された画像とフィードバックを現在の監修物と比較しながら、閲覧することができます。



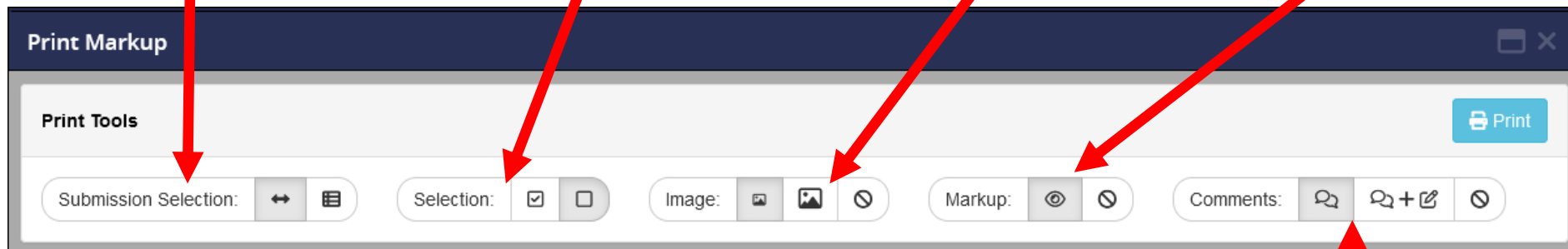
# マークアップ画面 – マークアップ印刷

現在有効/最新の提出物、またはすべての提出物を選択することができます。

ファイルに含まれるすべての素材を選択する、または選択を解除します。

ファイルの画像サイズの選択、またはファイル画像を表示しないように選択できます。

エクスポートされた印刷ファイルにマークアップを表示、非表示が選択できます。





ファイルにコメントだけ、コメントとマークアップ、または画像だけの表示を選択します。














# マークアップ画面 - メッセージ

**New Message**

**Subject**

**Scope**  

Font  Size  **A** **A** **B** *I* U ~~S~~

         Source  ABC 


This is a test message with various text formats

Different fonts and sizes and colors.

**Bold**, *Italicized*, Underline


1. Numbered

- Bullet point

 **MEDIABOX**<sup>TM</sup>  
a Pyxis Licensing Group company

**Conversation Participants**

Search

<input type="checkbox"/>	<b>Name</b> 
<input type="checkbox"/>	Maria Valles
<input type="checkbox"/>	valdar kallasmaa
<input type="checkbox"/>	Tiina Kutter
<input type="checkbox"/>	test freshdesk
<input type="checkbox"/>	Siret Sarv
<input type="checkbox"/>	null null
<input type="checkbox"/>	Sam Benson
<input type="checkbox"/>	Gina Stoudenmire
<input type="checkbox"/>	Maria Valles
<input type="checkbox"/>	Megan M

新規メッセージを作成する機能のアップデートバージョンを提供します。マークアップ機能からも同様です。



## マークアップ画面 – 提出物承認ステータス

**Submission Approval Status**

Select an approval status for this submission. Comments are optional

Status:

- Approved
- Approved with Changes
- Resubmit
- Draft Comments

この機能を有効にすることで提出物が要件を満たしていれば、レビュアーは添付ファイルについて「すべて問題なさそうです。」のようなコメントをする必要がなくなります。

提出物の承認ステータスでは、レビュアーはすべて問題がない場合「承認」を選択することができます。フィードバックを提供する場合は、「変更依頼付き承認」を選択することができます。

リードレビュアーは、提出物をクローズする際に、この情報をもとにプロジェクトを提出するかどうかを迅速に判断することができます。



# 提出物クローズ – クローズと次のプロジェクト

Send Comments

Submission

Approval Form

Current Submission Status:	Approved	New Status:*	--Select--
Current Approval Stage:	Pre-Production	Next Stage:*	--Select--
Submission Number:	2	Require SKU on Next Submission:	<input type="checkbox"/>
Category:	Accessories	Summary Notes:	<div>+</div> <div></div>
Project Number:	POOKYMON-SPECIALT-000004		
Submission Received:	Dec 19, 2023	Close Action:*	--Select--
Created For:	Majestic		

--Select--

Close Submission

Close Submission and Project

Return To Markup

Close Submission And Go To Next Markup

リードレビューアが使用するもう一つの時間節となる機能は、提出物をクローズする際の「提出物をクローズして次のマークアップへ」オプションです。

これによりリードレビューアはプロジェクト一覧やプロジェクト詳細画面に移動することなく、現在確認中の提出物をクローズしてプロジェクトリスト上の次のプロジェクトに素早く移動することができます。



## リクエスト、提案、質問

今後のアップデートに関するご質問、ご提案、アイデア、問題点などがございましたら [support@mymediabox.com](mailto:support@mymediabox.com) までご連絡いただくかアプリケーション内のサポートボタンをクリックしてご連絡ください。

いずれの方法でもサポートチケットが作成され、当社のサポート部がご要望を満たすための適切な対応をご提供します。